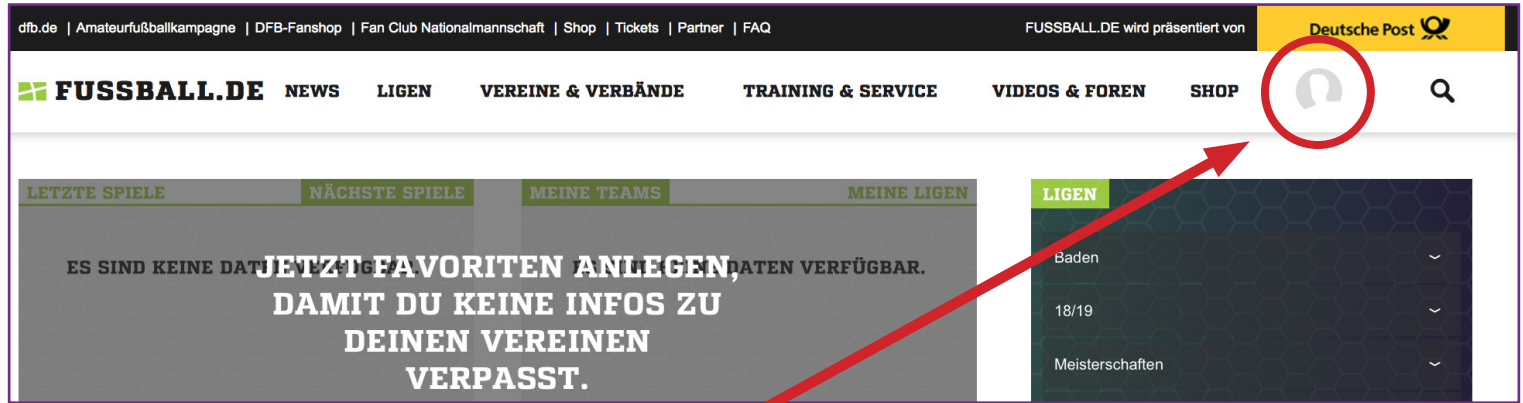
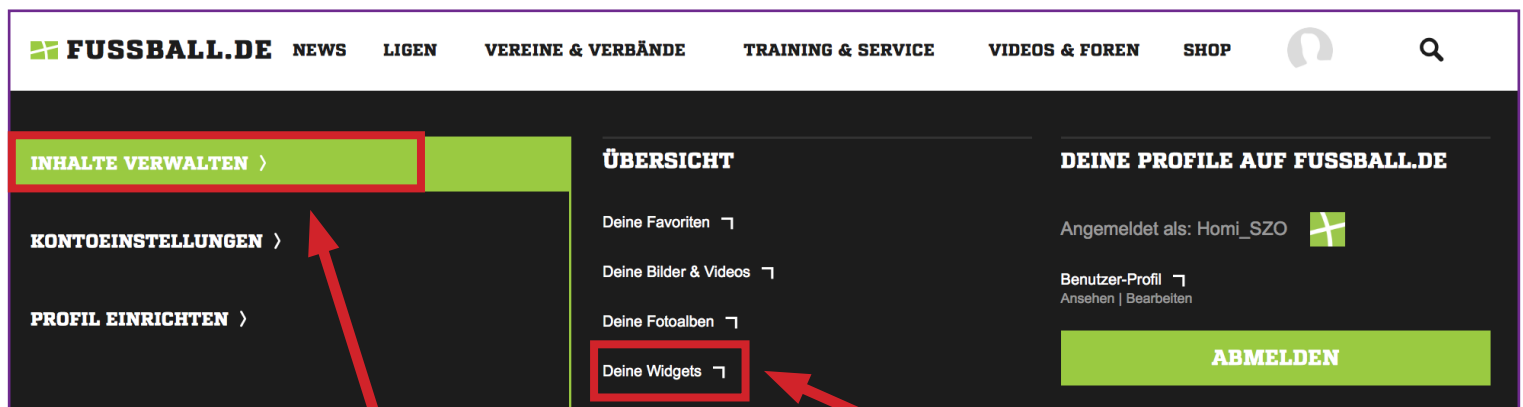




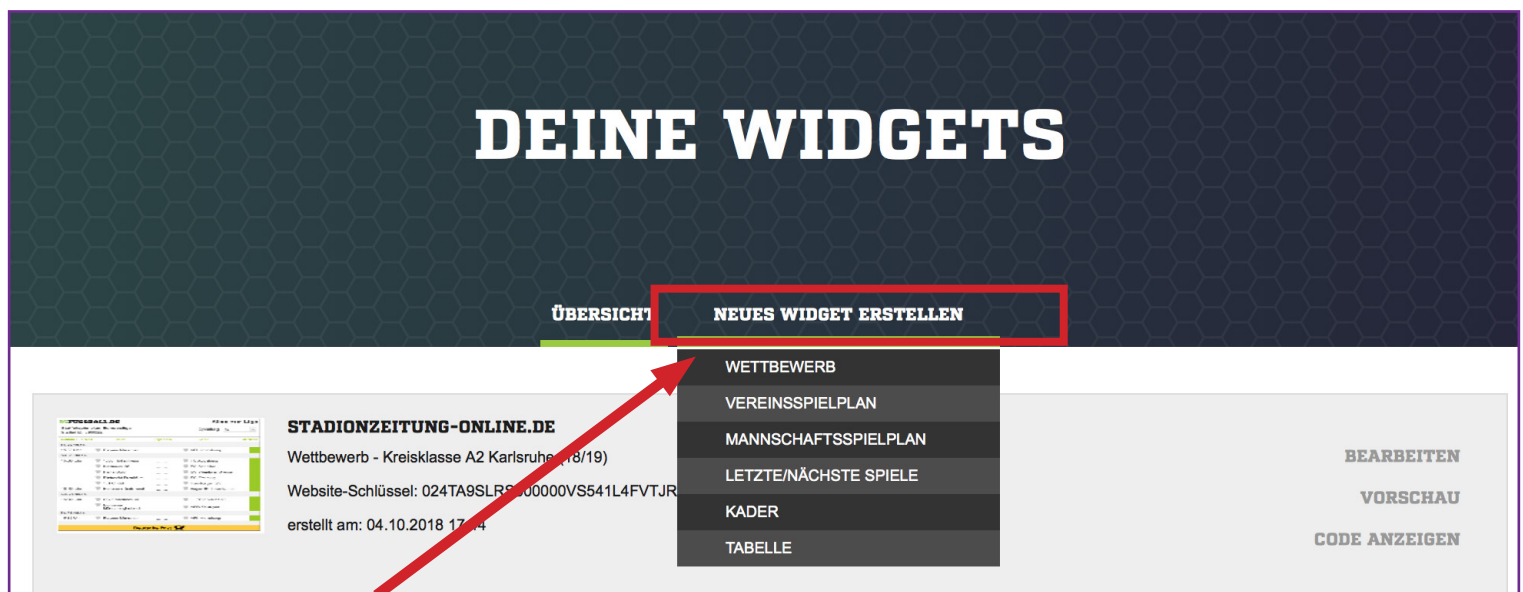
Automatische Tabellenfunktion fussball.de:



1. Gehen Sie auf die Homepage www.fussball.de und melden Sie sich mit Ihrem bereits bestehenden oder einem neuen User an.



2. Unter dem Menüpunkt „Inhalte verwalten“ gibt es den Punkt „Deine Widgets“.



3. Unter dem Link „Neues Widget erstellen“ können Sie das gewünschte Widget, z. B. den Wettbewerb, Vereinsspielplan, etc., generieren.



Automatische Tabellenfunktion fussball.de:



DEINE WIDGETS

ÜBERSICHT

NEUES WIDGET ERSTELLEN

NEUES WIDGET "WETTBEWERB" ERSTELLEN

Baden



18/19



Meisterschaften



Herren



Kreisklasse B



Kreis Karlsruhe



Kreisklasse B, Staffel 3




WEITER

4. Hierzu müssen Sie die Region, das Jahr, den Wettbewerb, die Staffel etc. Ihres Vereins auswählen.



Automatische Tabellenfunktion fussball.de:

FUSSBALL.DE NEWS LIGEN VEREINE & VERBÄNDE TRAINING & SERVICE VIDEOS & FOREN SHOP 

FÜR WELCHE WEBSITE SOLL DAS WIDGET GENERIERT WERDEN?

Name des Widgets*

Kreisklasse B, Staffel 3 (18/19)

Website*

stadionzeitung-online.de

Seitenaufrufe pro Monat*

20

Websitetyp

Vereinsseite

☒ Ich bin mit den Datenschutzbestimmungen und Nutzungsbedingungen einverstanden.

Hinweis: Durch die Nutzung und Einbindung der FUSSBALL.DE-Widgets, sind Sie als Webseitenbetreiber dafür verantwortlich, die Besucher Ihrer Webseite auf den Einsatz des Widgets und die damit verbundenen Datenschutzbestimmungen, insbesondere im Bereich "Webtracking", von FUSSBALL.DE hinzuweisen.

zusätzliche Optionen

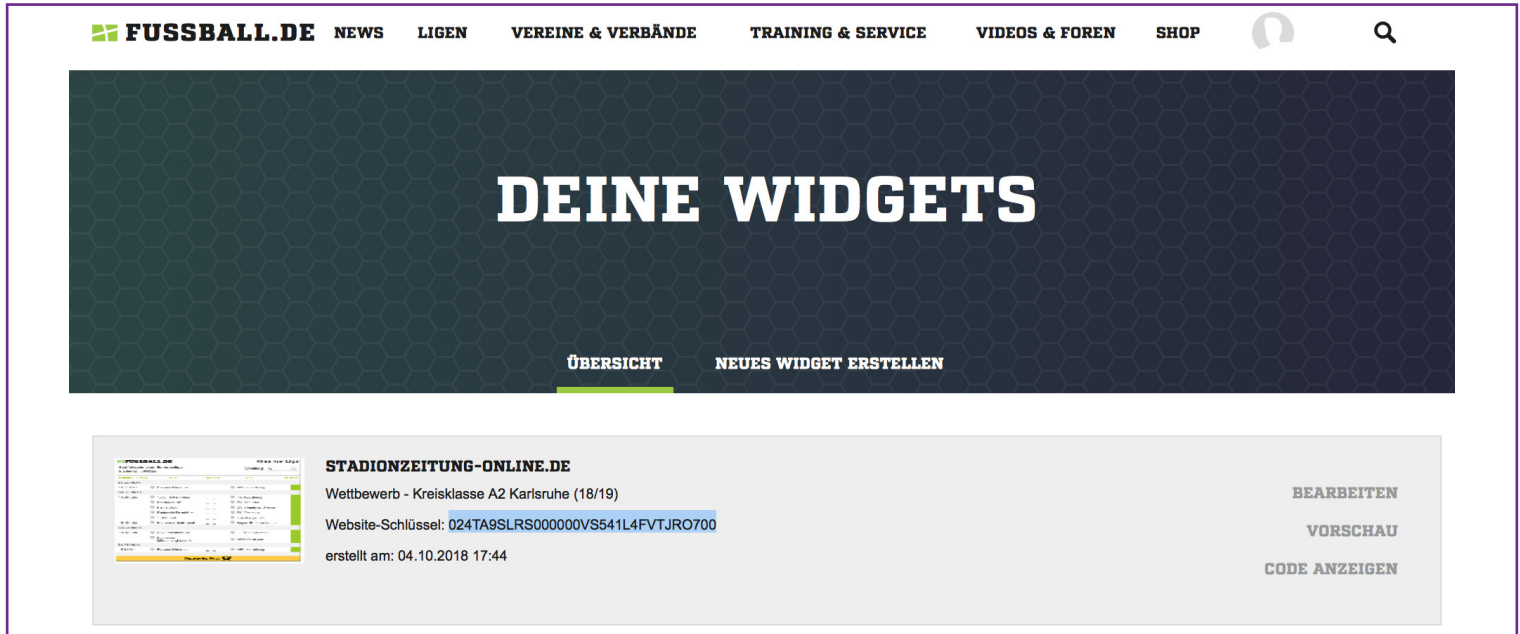
Bitte wählen

SPEICHERN

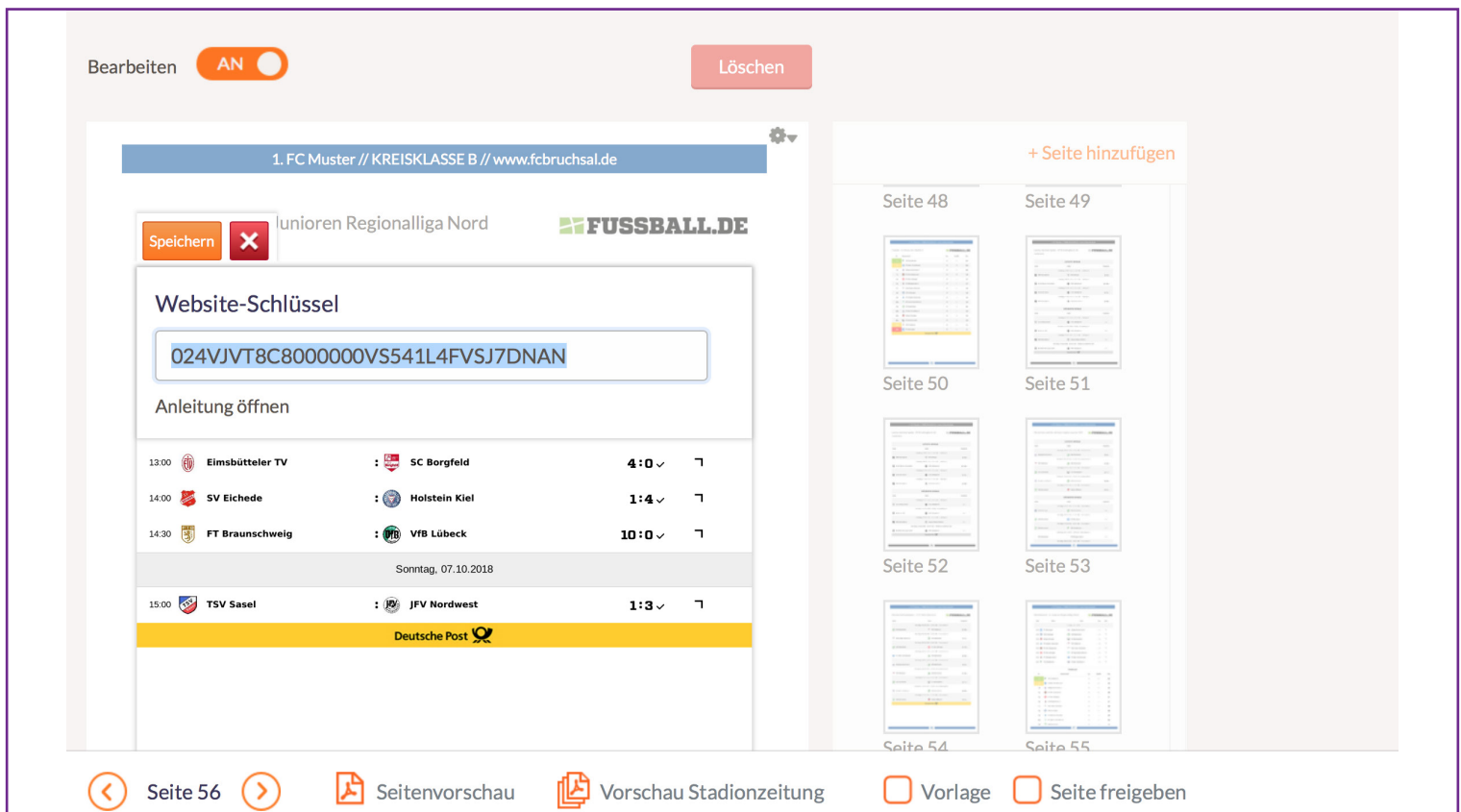
* Pflichtfelder

5. Beim nächsten Schritt müssen Sie Angaben zur Website auf der Sie die Widgets benutzen machen. Hier können Sie eintragen, dass Sie die Widgets für stadionzeitung-online.de nutzen.

Automatische Tabellenfunktion fussball.de:



6. Jetzt bekommen Sie das erstellte Widget angezeigt. Den Website-Schlüssel müssen Sie jetzt nur noch kopieren und im passenden Template auf stadionzeitung-online.de einfügen.



7. Den Webschlüssel im Bearbeitungsmodus einsetzen und den Speichern-Button klicken. Ihre Tabelle wird Ihnen nun im Design von fussball.de angezeigt.